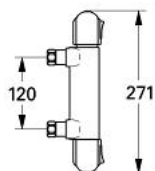
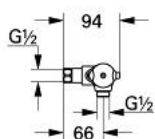


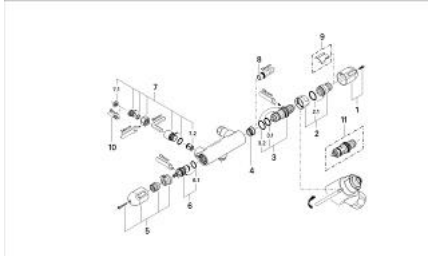
34 626 000 **GROHTHERM 1000 TERMOSTAATTIHANA SUIHKULLE, DN 15**



TUOTESELOSTE

- Colour: chrome
- Seinäasennus
- termoelementti
- Integroitu sekoittajan sulku
- keraaminen sulku (CarboDur) 1/2", 180°
- volume handle with FlowControl Button
- yksilöllisesti määritettävä
- Lämmönsäätökahva, jossa turvakytkin (38 °C)
- Suihkuliitäntä 1/2", alapuolella
- Sisäänrakennettu takaiskuventtiili
- Roskasiivilät
- ilman liittimiä
- asennuskorkeus 120 mm
- GROHE LongLife viimeistely

34 626 000 GROHTHERM 1000 TERMOSTAATTIHANA SUIHKULLE, DN 15



VARAOSAT, tammikuuta 1993 – now

- 1: Lämpötilansäätökahva (Tilausno. 47352000)
 - 2: Stop ring + regulating nut (Tilausno. 47167000)
 - 2.1: Tiivisterengas Ø 24 x Ø 2 (Tilausno. 0119600M)
 - 3: Termoelementti 1/2" (Tilausno. 47450000)
 - 3.1: Tiivisterengas Ø 21 x Ø 2 (Tilausno. 0599900M)
 - 3.2: Tiivisterengas Ø 24 x Ø 2 (Tilausno. 0119600M)
 - 4: Termostaatin istukka (Tilausno. 02307000)
 - 5: Handle for shut-off valve
with economy device (Tilausno. 47353000)
 - 6: Keraaminen sulku 1/2" (Tilausno. 45346000)
 - 6.1: O-rengas Ø 18,2 x Ø 1,7 (Tilausno. 0392400M)
 - 7: Yksisuuntaventtiili ½" (Tilausno. 47134000)
 - 7.1: Poistovesikaivo (Tilausno. 47135000)
 - 7.2: Yksisuuntaventtiili ½" (Tilausno. 08565000)
 - 8: Holkkiavain (Tilausno. 19070000)*
 - 9: Seis (Tilausno. 05657000)*
 - 10: Uritettu ristikkoavain (Tilausno. 19053000)*
 - 11: Termoelementti 1/2" (Tilausno. 47282000)*
- * Erikoistarvikkeet